

## SEGÉDLET

a „PIT\_1005\_v1” számú űrlap beküldéséhez

Jelen dokumentum a Magyar Nemzeti Bank (továbbiakban: MNB) által a hitelesített adatok fogadására szolgáló elektronikus rendszerének (ERA rendszer) szolgáltatásain keresztül beküldendő az Informatikai Felügyeleti főosztály által használatos „PIT\_1005\_v1” űrlap alkalmazását ismerteti. A dokumentum részletesen ismerteti a felügyelt intézmények általi űrlapbeküldési folyamatot, továbbá egyéb hasznos információt tartalmaz felmerülő probléma esetére.

Általános információk az ERA rendszerrel kapcsolatban:

- A rendszerrel kapcsolatos kérdéseiket az MNB telefonon - munkanapokon 8-17 óráig - a **06(1) 550-1853** telefonszámon fogadja.
- Az ERA rendszerrel kapcsolatos technikai jellegű hibák az [mnb@1818.hu](mailto:mnb@1818.hu) e-mail címen jelenthetők be (technikai hibabejelentés esetén kérjük bejelentéséhez képernyőképet is mellékeljen).
- Az ERA űrlapok kitöltésével és beküldésével kapcsolatos tartalmi és technikai jellegű megkeresés az [eform@mnb.hu](mailto:eform@mnb.hu) e-mail címen keresztül lehetséges.

## TARTALOMJEGYZÉK

1. Pénzpiaci szektor űrlap elérési útvonal .....	2
2. Biztosítási piaci szektor űrlap elérési útvonal.....	5
3. Pénztári piaci szektor űrlap elérési útvonal.....	8
4. Tőkepiaci szektor űrlap elérési útvonal .....	11
5. Pénzügyi vállalkozások elérési útvonal.....	14
6. Szükséges teendők abban az esetben, ha a PIT_1005_v1 űrlap nem elérhető.....	17

Az űrlap szektoronként az alábbi elérési útvonalon érhető el:

- **Pénzpiac:** Elektronikus ügyintézés – Pénzpiac / OFF-SITE felügyelés / Folyamatos felügyelés során bekért adatok, folyamatos kapcsolattartás
- **Biztosítási piac:** Elektronikus ügyintézés – Biztosítási piac / Felügyelés / Folyamatos felügyelés
- **Pénztári piac:** Elektronikus ügyintézés – Pénztári piac / Folyamatos felügyelés / Folyamatos felügyelés
- **Tőkepiac:** Elektronikus ügyintézés – Tőkepiac / Felügyelés / Felügyelés
- **Pénzügyi vállalkozás:** Egyéb adatszolgáltatás/ Eseti adatszolgáltatás / Rendkívüli adatszolgáltatás

## 1. PÉNZPIACI SEKTOR ŰRLAP ELÉRÉSI ÚTVONAL

### 1.1. Az ERA rendszerbe belépve az „E-ügyintézés – Pénzpiac” szolgáltatást szükséges kiválasztani:

The screenshot shows the ERA system interface. On the left is a sidebar menu with options like 'Kezdőlap', 'Bejelentkezési adatok', 'Kilépés', 'Információk', 'Regisztrációs adatbázis', 'Képviselet Intézmény', and 'Szolgáltatások'. The 'Szolgáltatások' section is expanded, showing a list of services: 'Adatszolgáltatás', 'Egyéb adatszolgáltatás', 'Elektronikus ügyintézés - Pénzpiac', 'Elektronikus ügyintézés - Tőkepiac', 'Fogyasztóvédelmi eljárások', and 'Nagyméretű állományok kezelése'. The 'E-ügyintézés - Pénzpiac' service is highlighted with a red box. The main content area shows details for the selected service, including a description and a 'Választ' button.

### 1.2. Ezt követően a bal oldali menüsávból a „Űrlapok kiválasztása” lehetőséggel nyílik meg az űrlapkiválasztó:

The screenshot shows the ERA system interface after selecting the 'E-ügyintézés - Pénzpiac' service. The sidebar menu is updated to show 'E-ügyintézés - Pénzpiac' as the selected service. The 'Űrlapok kiválasztása' option is highlighted with a red box. The main content area shows the 'E-ügyintézés - Pénzpiac' page with a 'Hosszabb leírás' link. The sidebar menu also includes options like 'EUHT', 'Külső aláíró integrációs teszt oldal', '(D) Külső aláírásra jelölt küldemények', and 'Küldeménynapló'.

### 1.3. Ezt követően megjelenik az „OFF-SITE felügyelés” szolgáltatás és az egyéb elérhető szolgáltatások is:

Bejelentkezési adatok

Kilépés

Információk

Regisztrációs adatbázis

Képviselet Intézmény

Intézményválasztás

Szolgáltatások

Elektronikus ügyintézés - P...

EUHT

Űrlapok kiválasztása

Külső aláíró integrációs teszt oldal

(D) Külső aláírásra jelölt küldemények

Küldeménynapló

Fairbank mutatók

A kamatváltoztatási és kamatfelár-változtatási mutatók bejelentése, a mutatókkal kapcsolatos kérdések, észrevételek benyújtására szolgáló űrlap.

Választ

Jogérvényesítés

Jogérvényesítés

Választ

OSA

OSA

Választ

OFF-SITE felügyelés

OFF-SITE felügyelés

Választ

Pénzmosás és terrorizmus finans...

Pénzmosás és terrorizmus finanszírozás elleni tevékenység

Választ

Tájékoztatás kiemelten magas ko...

Tájékoztatás kiemelten magas kockázatú kitételegekről a Magyar Nemzeti Bank 19/2019. (IX.20.) számú ajánlása alapján.

Választ

Vizsgálatok

Vizsgálatok

1.4. A „Folyamatos felügyelés során bekért adatok, folyamatos kapcsolattartás” menüpont alatt jelenik meg a „PIT\_1005\_v1” űrlap:

ERA - Oktató

Szolgáltatások Elektronikus ügyintézés - Pénzügy Űrlap megjelenítő

Kezdőlap

Bejelentkezési adatok

Kilépés

Információk

Regisztrációs adatbázis

Képviselet Intézmény

Intézményválasztás

Szolgáltatások

Elektronikus ügyintézés - P...

EUHT

Űrlapok kiválasztása

Külső aláíró integrációs teszt oldal

(D) Külső aláírásra jelölt küldemények

Küldeménynapló

Szolgáltatás menü kiválasztása

OFF-SITE felügyelés

Banki felővezetői megkeresések (1)

Folyamatos felügyelés során bekért adatok, folyamatos kapcsolattartás (3)




Nem komplex ICAAP kérdőív (1)

Nyomkövetés / Határidő módosítások (2)

Testületi bizottsági anyagok (2)

Miben segíthetek?

## Űrlapok

Név	Verzió	Leírás
OBA tájékoztatás általános	HFI_1023_v1	
L10/L11 adatszolgáltatással kapcsolatos megkeresések	HFI_1029_v1	
Informatikai felügyeleti főosztály - Folyamatos felügyelés	PIT_1005_v1	

elem per oldal 10 1 - 3 / 3 |< < > >|

Magyar Nemzeti Bank, 1013 Budapest Krisztina körút 55.

Célponti levélcím: H-1534 Budapest BOP Postafiók: 777., Tel.: (+36 1) 428-2600, Fax: (+36 1) 429-8000, E-mail: info@mnbb.hu

Ügyfélszolgálat: 1122 Budapest, Krisztina körút 6., Tel.: (+36 80) 203-776

 Miben segíthetünk?

## 2. BIZTOSÍTÁSI PIACI SEKTOR ŰRLAP ELÉRÉSI ÚTVONAL

### 2.1. Az ERA rendszerbe belépve az „E-ügyintézés – Biztosítási piac” szolgáltatást szükséges kiválasztani:

The screenshot shows the ERA Oktató interface. On the left is a sidebar with navigation links: Kezdőlap, Bejelentkezési adatok, Kijelzés, Információk, Regisztrációs adatbázis, Képviselet Intézmény, and Intézményválasztás. The main area is titled 'Szolgáltatások' and displays a grid of service cards. The first card, 'E-ügyintézés - Biztosítási piac', is highlighted with a red box. It describes the process for submitting applications for insurance services. Other cards include 'E-ügyintézés - Engedélyezés', 'E-ügyintézés-tőkepiac', 'E-ügyintézés - biztosítási piac', 'Fogyasztóvédelmi és PV-k pruden...', and 'Hitelintézetű fogyasztóvédelem'. A 'Miben segíthetek?' button is visible in the bottom right corner.

### 2.2. Ezt követően a bal oldali menüsávból a „Űrlapok kiválasztása” lehetőséggel nyílik meg az űrlapkiválasztó:


The screenshot shows the ERA Oktató interface after navigating to the 'E-ügyintézés - Biztosítási piac' service. The sidebar now shows a dropdown menu for 'Elektronikus ügyintézés - B...' with the 'Űrlapok kiválasztása' option highlighted with a red box. The main area displays the 'E-ügyintézés - Biztosítási piac' page, which includes a list of services: Folyamatos felügyelés, Jogvérvényesítés, Pénzmosás és terrorizmus finanszírozás megelőzés, and Vizsgálatok. A 'Miben segíthetek?' button is visible in the bottom right corner.

## 2.3. Ezt követően megjelenik a „Felügyelés” szolgáltatás és az egyéb elérhető szolgáltatások is:

The screenshot shows the ERA - Oktató portal interface. The top navigation bar includes the ERA logo, 'ERA - Oktató', and a 'Úrlap' button. The left sidebar contains a 'Kezdőlap' (Home) button, a 'Bejelentkezési adatok' (Login data) section with a 'Kilépés' (Logout) button, and a 'Szolgáltatások' (Services) section with a dropdown menu for 'Elektronikus ügyintézés - B...'. The main content area is titled 'Sablon kiválasztása' (Template selection) and displays a grid of service templates. The 'Felügyelés' (Supervision) template is highlighted with a red box. Other visible templates include 'Jogérvényesítés', 'Minősített Fogyasztóbarát Otthon...', 'Pénzmosás és terrorizmus finansz...', and 'Vizsgálatok'. A 'Miben segíthetek?' (How can I help?) button is located in the bottom right corner.

## 2.4. A „Folyamatos felügyelés” menüpont alatt jelenik meg a „PIT\_1005\_v1” űrlap:

The screenshot shows the ERA - Oktató portal interface. The top navigation bar includes the ERA logo, 'ERA - Oktató', and a 'Úrlap megjelenítő' (Form display) button. The left sidebar contains a 'Kezdőlap' (Home) button, a 'Bejelentkezési adatok' (Login data) section with a 'Kilépés' (Logout) button, and a 'Szolgáltatások' (Services) section with a dropdown menu for 'Elektronikus ügyintézés - B...'. The main content area is titled 'Szolgáltatás menü kiválasztása' (Service menu selection) and displays a list of service options. The 'Folyamatos felügyelés (4)' (Continuous supervision (4)) option is highlighted with a red box. A 'Miben segíthetek?' (How can I help?) button is located in the bottom right corner.

ERA - Oktató

[Szolgáltatások](#) [Elektronikus ügyintézés - Biztosítási piac](#) [Űrlap megjelenítő](#)

Kezdőlap

Bejelentkezési adatok

Kilépés

Információk

Regisztrációs adatbázis

Képviselet intézmény

Intézményválasztás

Szolgáltatások

Elektronikus ügyintézés - B...

EUHT

Űrlapok kiválasztása

Külső aláíró integrációs teszt oldal

(0) Külső aláírásra jelölt küldemények

Küldeménynapló

Szolgáltatás menü kiválasztása

Felügyelés | Folyamatos felügyelés

Űrlapok

Név	Verzió	Leírás
Határozati kötelezések teljesítésének űrlapja	BIF_1027_v1	
Folyamatos felügyeléssel kapcsolatos dokumentumok űrlapja	BIF_1028_v1	
Tájékoztatók űrlapja	BIF_1029_v1	
Informatikai felügyeleti főosztály - Folyamatos felügyelés	PIT_1005_v1	

elem per oldal 10 1 - 4 / 4

Miben segíthetek?

### 3. PÉNZTÁRI PIACI SEKTOR ŰRLAP ELÉRÉSI ÚTVONAL

#### 3.1. Az ERA rendszerbe belépve az „E-ügyintézés – Pénztári piac” szolgáltatást szükséges kiválasztani:

The screenshot shows the ERA system interface. The top navigation bar includes the ERA logo and the text 'ERA - Oktató'. Below this, there's a breadcrumb trail: 'Szolgáltatások'. The main content area is titled 'Szolgáltatások' and lists various services. The service 'E-ügyintézés - Pénztári piac' is highlighted with a red box. The left sidebar contains several navigation links: 'Kezdőlap', 'Bejelentkezési adatok', 'Kilépés', 'Információk', 'Regisztrációs adatbázis', 'Képviselet Intézmény', and 'Intézményválasztás'. The bottom of the page includes contact information for Magyar Nemzeti Bank.

#### 3.2. Ezt követően a bal oldali menüsávból a „Űrlapok kiválasztása” lehetőséggel nyílik meg az űrlapkiválasztó:

The screenshot shows the ERA system interface. The top navigation bar includes the ERA logo and the text 'ERA - Oktató'. Below this, there's a breadcrumb trail: 'Szolgáltatások', 'Elektronikus ügyintézés - Pénztári piac'. The main content area is titled 'E-ügyintézés - Pénztári piac' and displays a list of services: 'Folyamatos felügyelés', 'Jogérvényesítés', 'Pénzmosás és terrorizmus finanszírozás megelőzés', and 'Vizsgálatok'. The left sidebar contains several navigation links: 'Kezdőlap', 'Bejelentkezési adatok', 'Kilépés', 'Információk', 'Regisztrációs adatbázis', 'Képviselet Intézmény', 'Intézményválasztás', 'Szolgáltatások', 'Elektronikus ügyintézés - P...', and 'Űrlapok kiválasztása'. The 'Űrlapok kiválasztása' option is highlighted with a red box.

#### 3.3. Ezt követően megjelenik a „Folyamatos felügyelés” szolgáltatás és az egyéb elérhető szolgáltatások is:



ERA - Oktató

Ürlap

Kezdőlap HU

Bejelentkezési adatok

Kilépés

Információk

Regisztrációs adatbázis

Képviselt intézmény

Intézményválasztás

Szolgáltatások

Elektronikus ügyintézés - P...

Ürlapok kiválasztása

Külső aláíró integrációs teszt oldal

(0) Külső aláírásra jelölt küldemények

Küldeménynapló

Sablon kiválasztása

Folyamatos felügyelés  
Folyamatos felügyelés

Választ

Jogérvényesítés  
Jogérvényesítés

Választ

Pénzmosás és terrorizmus finansz...  
Pénzmosás és terrorizmus finanszírozás megelőzés

Választ

Vizsgálatok  
Vizsgálatok

### 3.4. „Folyamatos felügyelés” menüpont alatt jelenik meg a „PIT\_1005\_v1” űrlap:

ERA - Oktató

Szolgáltatások Elektronikus ügyintézés - Pénztári piac Ürlap megjelenítő

Kezdőlap HU

Bejelentkezési adatok

Kilépés

Információk

Regisztrációs adatbázis

Képviselt intézmény

Intézményválasztás

Szolgáltatások

Elektronikus ügyintézés - P...

Ürlapok kiválasztása

Külső aláíró integrációs teszt oldal

(0) Külső aláírásra jelölt küldemények

Küldeménynapló

Szolgáltatás menü kiválasztása

▼ Folyamatos felügyelés

Folyamatos felügyelés (4)

Kezdőlap

Bejelentkezési adatok

Kilépés

Információk

Regisztrációs adatbázis

Képviselet intézmény

Intézményválasztás

Szolgáltatások

Elektronikus ügyintézés - P...

Úrlapok kiválasztása

Külső aláíró integrációs teszt oldal

(0) Külső aláírásra jelölt küldemények

Küldeménynapló

Szolgáltatás menü kiválasztása

Folyamatos felügyelés | Folyamatos felügyelés

Úrlapok

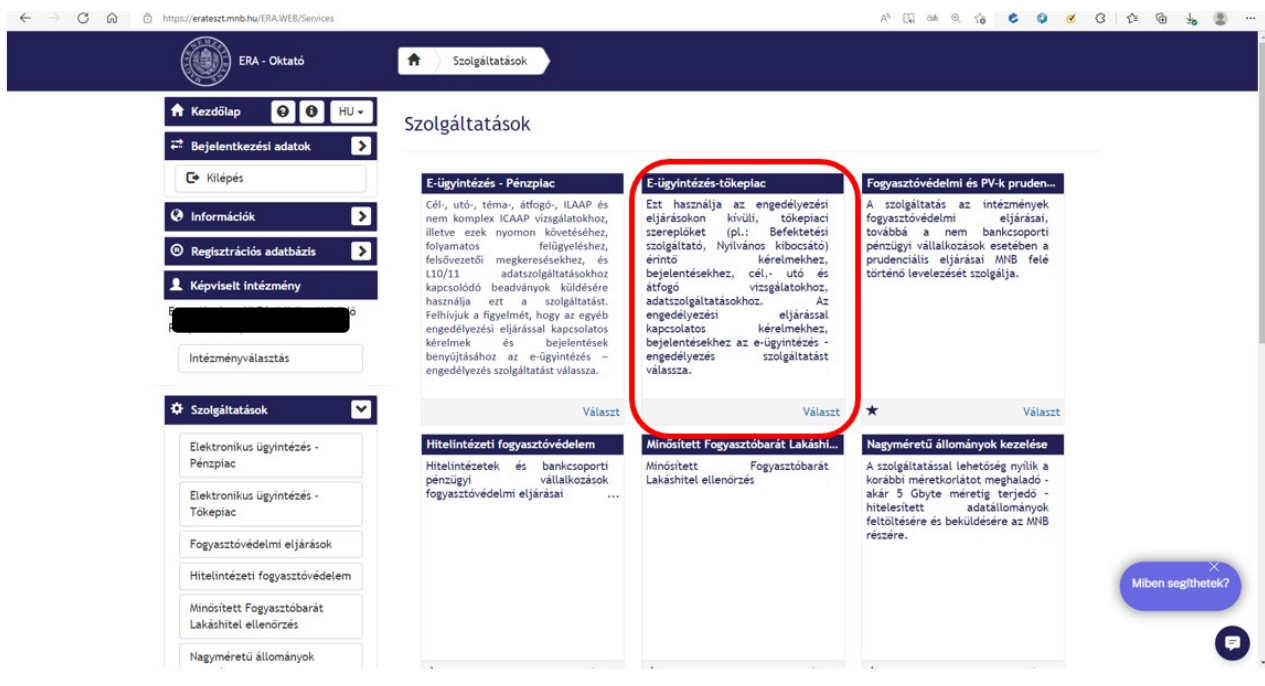
Név	Verzió	Leírás
Felügyeléssel kapcsolatos dokumentum	PFOF_1006_v1	
Közigyelési meghívó beküldése	PFOF_1007_v1	
Közigyelési dokumentumok beküldése	PFOF_1008_v1	
Informatikai felügyeleti főosztály - Folyamatos felügyelés	PIT_1005_v1	

elem per oldal 10 1 - 4 / 4

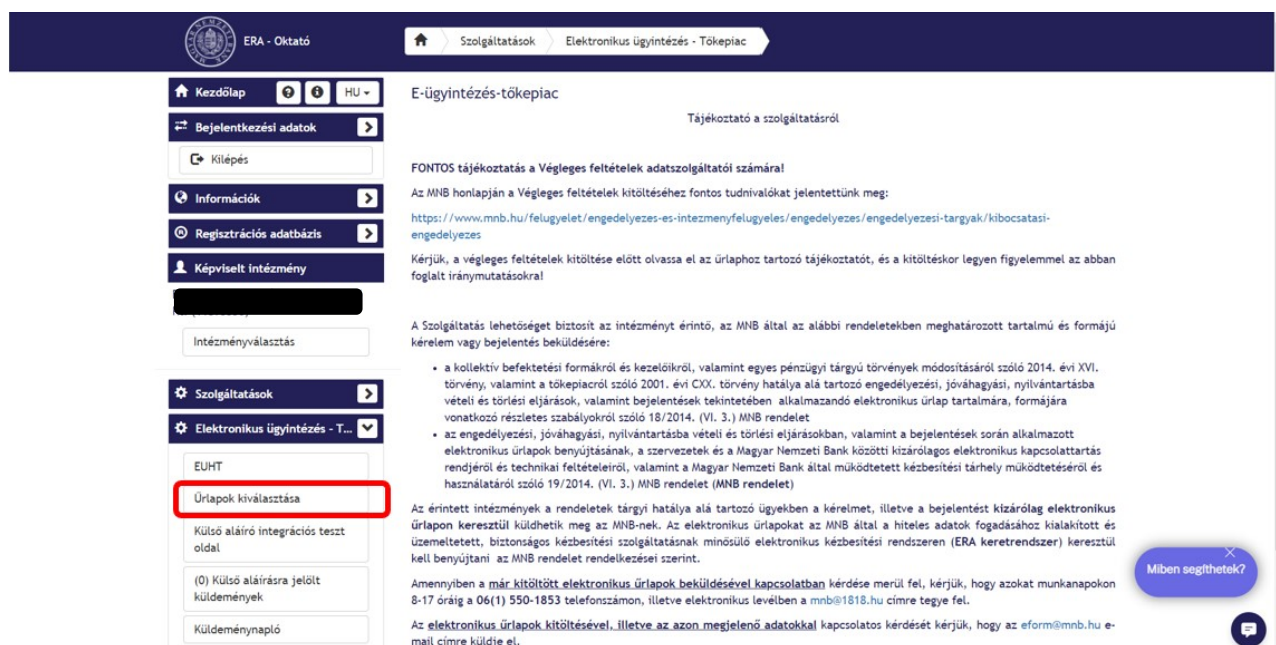
Miben segíthetők?

## 4. TŐKEPIACI SEKTOR ŰRLAP ELÉRÉSI ÚTVONAL

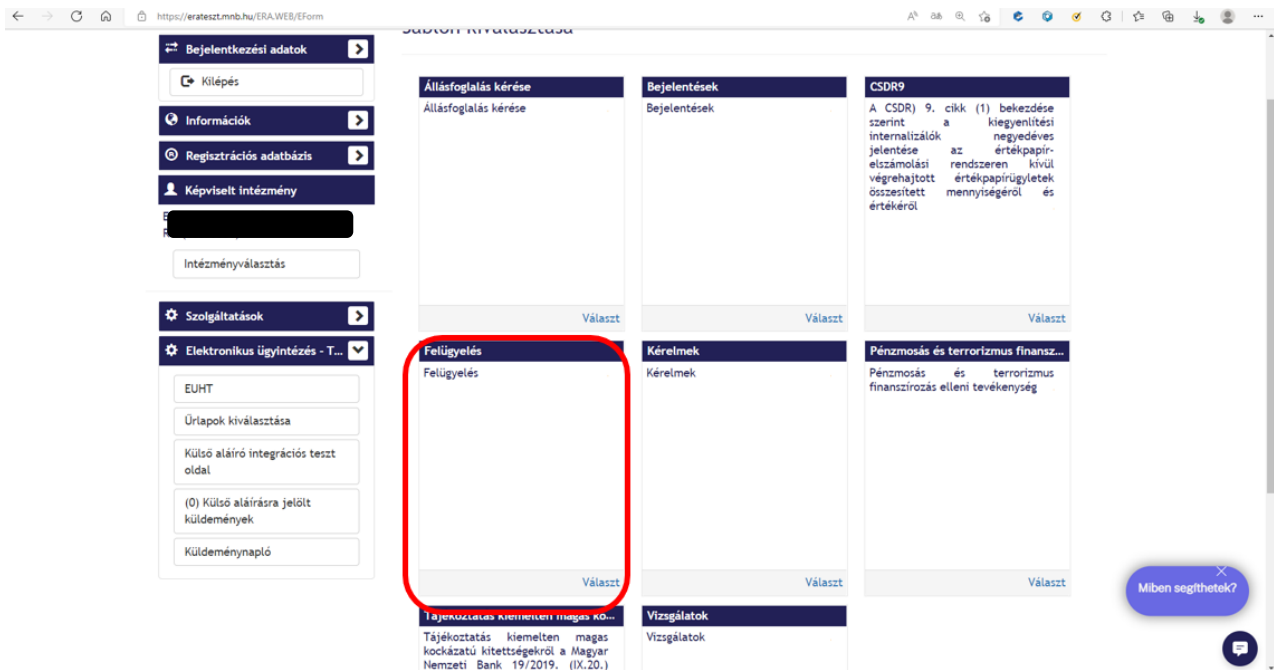
### 4.1. Az ERA rendszerbe belépve az „E-ügyintézés – tőkepiac” szolgáltatást szükséges kiválasztani:



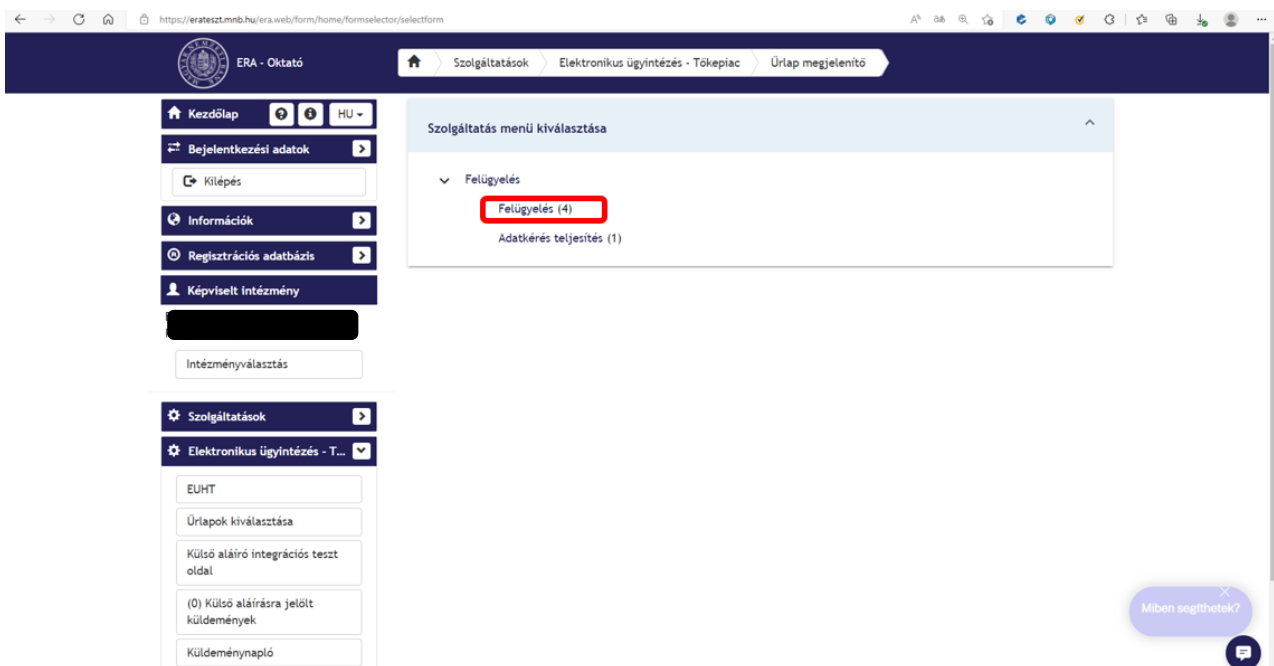
### 4.2. Ezt követően a bal oldali menüsávból a „Űrlapok kiválasztása” lehetőséggel nyílik meg az űrlapkiválasztó:



### 4.3. Ezt követően megjelenik a „Felügyelés” szolgáltatás és az egyéb elérhető szolgáltatások is:



#### 4.4. „Felügyelés” menüpont alatt jelenik meg a „PIT\_1005\_v1” űrlap:



← → ↻ https://erateszt.mnb.hu/era/web/form/home/formselector/selectform

ERA - Oktató

Szolgáltatások Elektronikus ügyintézés - Tőkepiac Űrlap megjelenítő

Kezdőlap HU

Bejelentkezési adatok

Kilépés

Információk

Regisztrációs adatbázis

Képviselet intézmény

Intézményválasztás

Szolgáltatások

Elektronikus ügyintézés - T...

EUHT

Űrlapok kiválasztása

Külső aláíró integrációs teszt oldal

(0) Külső aláírásra jelölt küldemények

Küldeménynapló

Szolgáltatás menü kiválasztása

Felügyelés | Felügyelés

Űrlapok

Név	Verzió	Leírás
Tőkepiaci felügyelet űrlap	TFF_1003_v1	i
Tőkepiaci felügyelet űrlap	TFF_1003_v1	i
MOFJUN	TFF_1004_v1	i
Informatikai felügyeleti főosztály - Folyamatos felügyelés	PIT_1005_v1	i

elem per oldal 10 1 - 4 / 4 |< < > >|

Miben segíthetek?

## 5. PÉNZÜGYI VÁLLALKOZÁSOK ELÉRÉSI ÚTVONAL

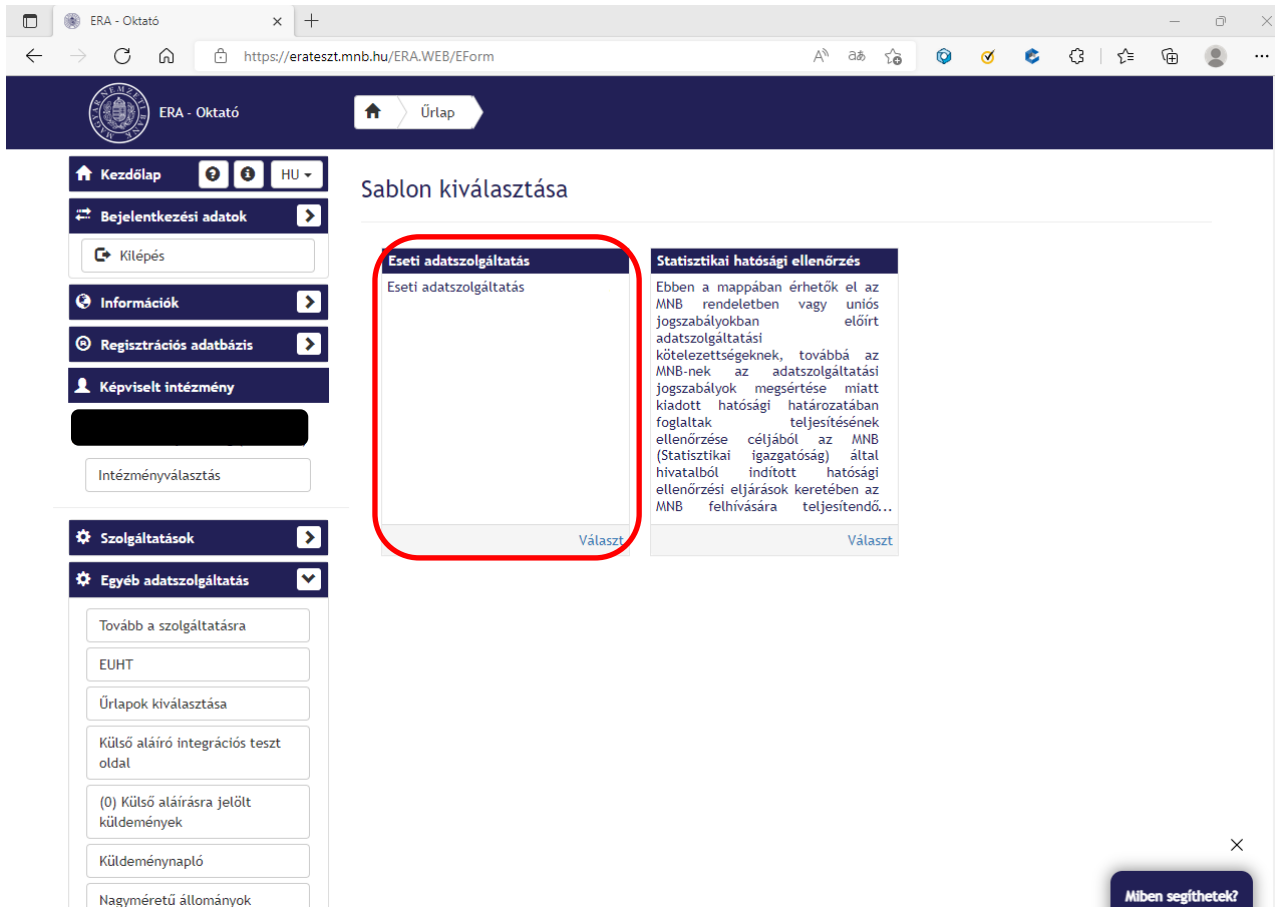
### 5.1. Az ERA rendszerbe belépve az „Egyéb adatszolgáltatás” szolgáltatást szükséges kiválasztani:

The screenshot shows the ERA Oktató web application interface. The top navigation bar includes the ERA logo and the text 'ERA - Oktató'. Below this, a 'Szolgáltatások' (Services) button is visible. The main content area is titled 'Szolgáltatások' and displays a grid of service options. The 'Egyéb adatszolgáltatás' (Other data service) option is highlighted with a red rectangle. The left sidebar contains a 'Kezdőlap' (Home) button and a 'Bejelentkezési adatok' (Login data) section with a 'Kilépés' (Logout) button. Below this, there are buttons for 'Információk' (Information), 'Regisztrációs adatbázis' (Registration database), and 'Képviselet intézmény' (Institution representation). The 'Szolgáltatások' (Services) section on the left lists several options, including 'Adatszolgáltatás' (Data service), 'Egyéb adatszolgáltatás' (Other data service), 'Törzsadat adategyezőségi nyilatkozat' (Data management declaration), 'Törzsadat akadályoztatás jelentés' (Data management obstacle report), and 'Törzsadat-bejelentés' (Data management report).

### 5.2. Ezt követően a bal oldali menüsávból a „Űrlapok kiválasztása” lehetőséggel nyílik meg az űrlapkiválasztó:

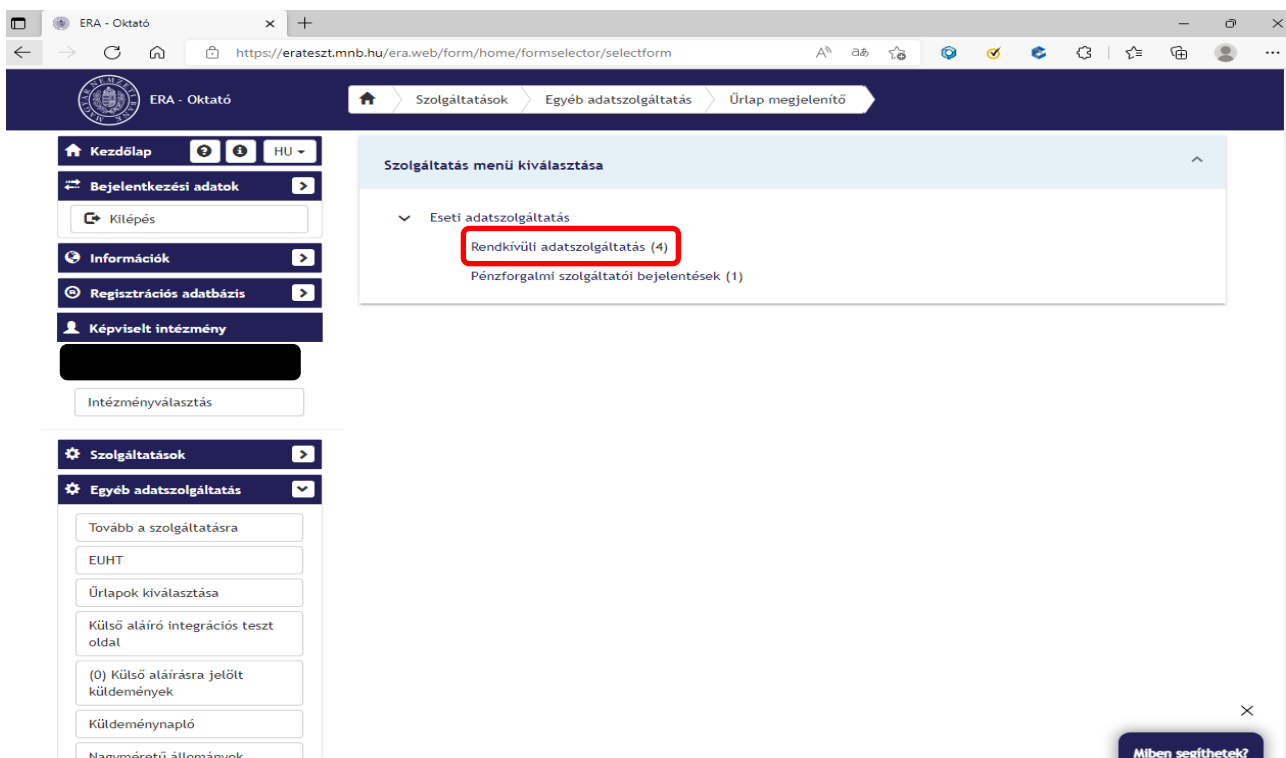
The screenshot shows the ERA Oktató web application interface, specifically the 'Egyéb adatszolgáltatás' (Other data service) page. The top navigation bar includes the ERA logo and the text 'ERA - Oktató'. Below this, a 'Szolgáltatások' (Services) button is visible. The main content area is titled 'Egyéb adatszolgáltatás' and contains a detailed description of the service. The left sidebar contains a 'Kezdőlap' (Home) button and a 'Bejelentkezési adatok' (Login data) section with a 'Kilépés' (Logout) button. Below this, there are buttons for 'Információk' (Information), 'Regisztrációs adatbázis' (Registration database), and 'Képviselet intézmény' (Institution representation). The 'Szolgáltatások' (Services) section on the left lists several options, including 'Adatszolgáltatás' (Data service), 'Egyéb adatszolgáltatás' (Other data service), 'Törzsadat adategyezőségi nyilatkozat' (Data management declaration), 'Törzsadat akadályoztatás jelentés' (Data management obstacle report), and 'Törzsadat-bejelentés' (Data management report). The 'Egyéb adatszolgáltatás' (Other data service) page contains a detailed description of the service, including a list of required documents and a list of contact information for the service.

### 5.3. Ezt követően megjelenik az „Eseti adatszolgáltatás” szolgáltatás és az egyéb elérhető szolgáltatások is:



The screenshot shows the ERA - Oktató web application interface. The main content area is titled 'Sablon kiválasztása' (Template selection). It displays two options: 'Eseti adatszolgáltatás' (Case data provision) and 'Statistikai hatósági ellenőrzés' (Statistical supervisory control). The 'Eseti adatszolgáltatás' option is highlighted with a red box. The 'Statistikai hatósági ellenőrzés' option is also visible. The left sidebar contains navigation links: 'Kezdőlap', 'Bejelentkezési adatok', 'Információk', 'Regisztrációs adatbázis', 'Képviselet intézmény', 'Szolgáltatások', and 'Egyéb adatszolgáltatás'. The 'Szolgáltatások' section is expanded, showing a list of services: 'Tovább a szolgáltatásra', 'EUHT', 'Űrlapok kiválasztása', 'Külső aláíró integrációs teszt oldal', '(0) Külső aláírásra jelölt küldemények', 'Küldeménynapló', and 'Nagyméretű állományok'. The 'Eseti adatszolgáltatás' option is highlighted with a red box. The 'Statistikai hatósági ellenőrzés' option is also visible. The bottom right corner has a 'Miben segíthetünk?' button.


### 5.4. „Rendkívüli adatszolgáltatás” menüpont alatt jelenik meg a „PIT\_1005\_v1” űrlap:



The screenshot shows the ERA - Oktató web application interface. The main content area is titled 'Szolgáltatás menü kiválasztása' (Service menu selection). It displays a list of services: 'Eseti adatszolgáltatás' (Case data provision) and 'Rendkívüli adatszolgáltatás (4)' (Extraordinary data provision (4)). The 'Rendkívüli adatszolgáltatás (4)' option is highlighted with a red box. Below it, the text 'Pénzforgalmi szolgáltatói bejelentések (1)' (Financial service provider reports (1)) is visible. The left sidebar contains navigation links: 'Kezdőlap', 'Bejelentkezési adatok', 'Információk', 'Regisztrációs adatbázis', 'Képviselet intézmény', 'Szolgáltatások', and 'Egyéb adatszolgáltatás'. The 'Szolgáltatások' section is expanded, showing a list of services: 'Tovább a szolgáltatásra', 'EUHT', 'Űrlapok kiválasztása', 'Külső aláíró integrációs teszt oldal', '(0) Külső aláírásra jelölt küldemények', 'Küldeménynapló', and 'Nagyméretű állományok'. The 'Rendkívüli adatszolgáltatás (4)' option is highlighted with a red box. The 'Pénzforgalmi szolgáltatói bejelentések (1)' text is visible below it. The bottom right corner has a 'Miben segíthetünk?' button.

ERA - Oktató

https://erateszt.mnb.hu/era.web/form/home/formselector/selectform

ERA - Oktató

[Szolgáltatások](#) [Egyéb adatszolgáltatás](#) [Űrlap megjelenítő](#)

[Kezdőlap](#) [Bejelentkezési adatok](#) [Kilépés](#) [Információk](#) [Regisztrációs adatbázis](#) [Képviselet intézmény](#) [Intézményválasztás](#)

[Szolgáltatások](#) [Egyéb adatszolgáltatás](#) [Tovább a szolgáltatásra](#) [EUHT](#) [Űrlapok kiválasztása](#) [Külső aláíró integrációs teszt oldal](#) [\(0\) Külső aláírásra jelölt küldemények](#) [Küldeménynapló](#) [Nagyméretű állományok](#)

Szolgáltatás menü kiválasztása

Eseti adatszolgáltatás | Rendkívüli adatszolgáltatás

Űrlapok

Név	Verzió	Leírás
Akadályoztatás jelentés - Jegybanki és jegybanki dimenzionált adatszolgáltatások	STK_1003_v1	<a href="#">i</a>
Cím adatok feltöltése - MFL	MFL_1005_v0	<a href="#">i</a>
Informatikai felügyeleti főosztály - Folyamatos felügyelés	PIT_1005_v1	<a href="#">i</a>
KTA1 - Intézményi alapadatok - Alapadatok	IT_1048_v2	<a href="#">i</a>

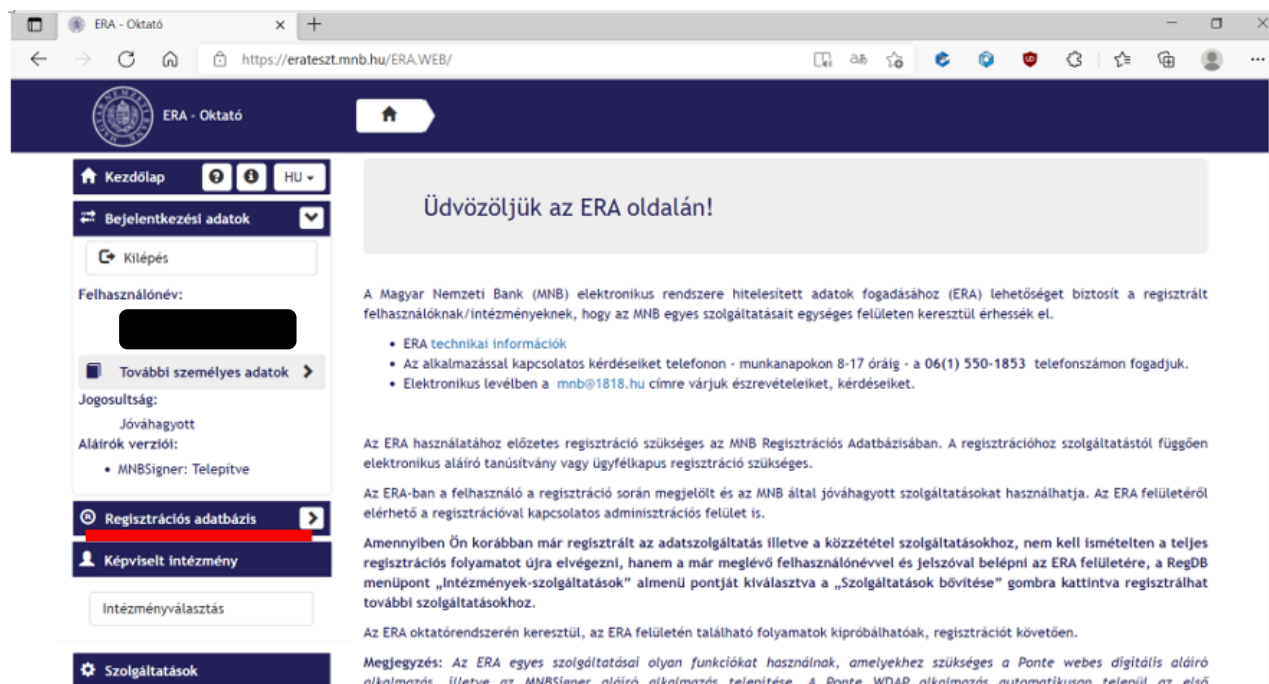
elem per oldal 10 1 - 4 / 4 |< < > >|

Miben segíthetek?



## 6. SZÜKSÉGES TEENDŐK ABBAN AZ ESETBEN, HA A PIT\_1005\_V1 ŰRLAP NEM ELÉRHETŐ

### 6.1. Belépést követően kattintson a bal oldalon látható menüsávban a „Regisztrációs adatbázis” menüpontra.



### 6.2. A legördülő menüsorban válassza ki az „Intézmények – szolgáltatások” menüpontot.



### 6.3. Itt látni fogja, hogy jelenleg milyen intézményekhez regisztrált. A tábla alatt látható „Szolgáltatások bővítése” gombra kattintson.

The screenshot shows the ERA website interface. On the left, there's a sidebar with navigation options like 'Jelszó módosítás', 'Jóváhagyás/elutasítás', 'Bejelentők kezelése', 'Regisztrációs adatlap beküldése', 'Képviselet intézmény', and 'Szolgáltatások'. The main area displays a table of services with columns for service name, status, and checkboxes. The 'Szolgáltatások bővítése' button is highlighted with a red rectangle.

Biztosító Zártkörűen Működő Részvénytársaság	Elektronikus ügyintézés - Tőkepiac				
Biztosító Zártkörűen Működő Részvénytársaság	Fogyasztóvédelmi és PV-k prudenciális eljárásai	<input checked="" type="checkbox"/>	<input type="checkbox"/>	<input type="checkbox"/>	<input type="checkbox"/>
Biztosító Zártkörűen Működő Részvénytársaság	Hitelintézkerti fogyasztóvédelem	<input checked="" type="checkbox"/>	<input type="checkbox"/>	<input checked="" type="checkbox"/>	<input type="checkbox"/>
Biztosító Zártkörűen Működő Részvénytársaság	Külső aláíró személyek kezelése	<input checked="" type="checkbox"/>	<input type="checkbox"/>	<input checked="" type="checkbox"/>	<input type="checkbox"/>
Biztosító Zártkörűen Működő Részvénytársaság	Postaláda	<input checked="" type="checkbox"/>	<input type="checkbox"/>	<input type="checkbox"/>	<input type="checkbox"/>
Biztosító Zártkörűen Működő Részvénytársaság	Tőkepiaci közzététel	<input checked="" type="checkbox"/>	<input type="checkbox"/>	<input checked="" type="checkbox"/>	<input type="checkbox"/>
Biztosító Zártkörűen Működő Részvénytársaság	Törzsadat-bejelentés	<input checked="" type="checkbox"/>	<input type="checkbox"/>	<input type="checkbox"/>	<input type="checkbox"/>
Biztosító Zártkörűen Működő Részvénytársaság	OBA ellenőrzés-általános	<input type="checkbox"/>	<input type="checkbox"/>	<input checked="" type="checkbox"/>	<input type="checkbox"/>

1 - 10 a 136 elem közül

**Szolgáltatások bővítése** (highlighted with a red rectangle)

Láthatóság mentése

Regisztrációs adatlap letöltése

Admin jog igénylés

The screenshot shows the 'Szolgáltatások bővítése' page. The left sidebar contains navigation options like 'Kezdőlap', 'Bejelentkezési adatok', 'Információk', 'Regisztrációs adatbázis', and 'Képviselet intézmény'. The main area is titled 'Szolgáltatások bővítése' and 'Képviselet intézmény kiválasztása'. It features a search bar with 'országos betétbiztos' entered. Below the search bar, there's a red rectangle highlighting the search results, which include a search icon, a plus icon, and a magnifying glass icon.

**Szolgáltatások bővítése**

Képviselet intézmény kiválasztása

Intézménynév: országos betétbiztos

Törzsszám: [redacted]

Giro kód: [redacted]

☐ Az intézmények és szolgáltatások kiválasztása után a regisztrációnál megadott e-mail címre aktivációs kódot küld a rendszer, mely aktiválása után léphet be a rendszerbe.

Mindent elkövetünk azért, hogy csökkentjük a technikai hibákból eredő problémákat, mindazonáltal nem tudjuk garantálni, hogy szolgáltatásunkat nem kell megszakítania, illetve, hogy az esetlegesen fellépő technikai hibák nem lehetnek hatással a szolgáltatásunkra.

Kijelentjük, hogy semmiféle, a szolgáltatások használatából eredő probléma miatt felelősséget nem vállalunk.

Szolgáltatásaink során megadott információk a személyes adatok és az e-mailben közölt adatok védelmét szolgáló rendszer hatálya alá tartoznak. Kötelezettséget vállalunk a felhasználó adatainak védelméért és tiszteletben tartásáért. A személyes adatokat a mindenkor hatályos adatvédelmi jogszabályok rendelkezéseivel, valamint saját titoktartási és biztonsági követelményeinkkel és szabályainkkal összhangban kezeljük.

☐ Fentieket tudomásul veszem és hozzájárulok, hogy a Magyar Nemzeti Bank a regisztrációhoz szükséges, az úrlapon szereplő személyes adataimat a képviseleti jogom visszavonásáig nyilvántartsa és kezelje.

**Adatvédelmi tájékoztató**

Tájékoztatom, hogy a regisztrációs adatlap kitöltése során az Intézményi adminisztrátorra vonatkozó adatok megadásakor az intézmény, mint munkáltató által kezelt személyes adatokat továbbít a Magyar Nemzeti Bank részére. Az információk önrendelkezési jogról és az információszabadságról szóló 2011. évi CXII. törvény 14. § a) pontja alapján az érintettet jogosult arra, hogy az adatkezelés megkezdését megelőzően tájékoztatást kapjon az adatkezeléssel kapcsolatos minden tényről, így

Ezen a felületen kell kiválasztania azt az intézményt és szolgáltatást, melyhez regisztrálni szeretne.

Az *Intézménynév* sorban ki kell választania a saját intézményét (pl.: Országos Betétbiztosítási Alap) majd a „+” gombra kell kattintania, ahol már ki tudja választani a fenti elérési útvonalnak megfelelően a szükséges szolgáltatást.

A tájékoztatók és nyilatkozatok megismerését követően (ki kell pipálnia mind a 3 tájékoztató megismerését) lehet véglegesíteni a képviselet intézmény nevében tett szolgáltatás bővítést.

